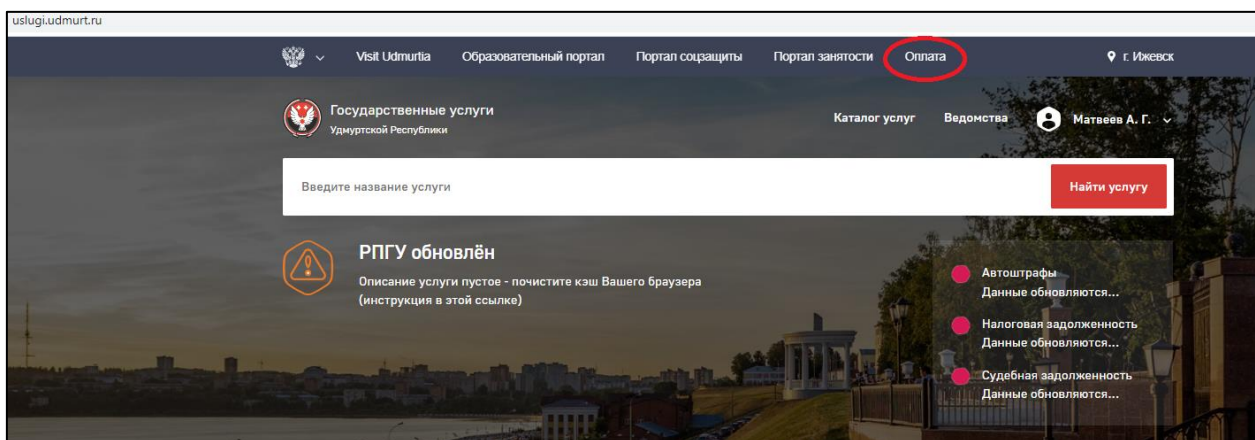
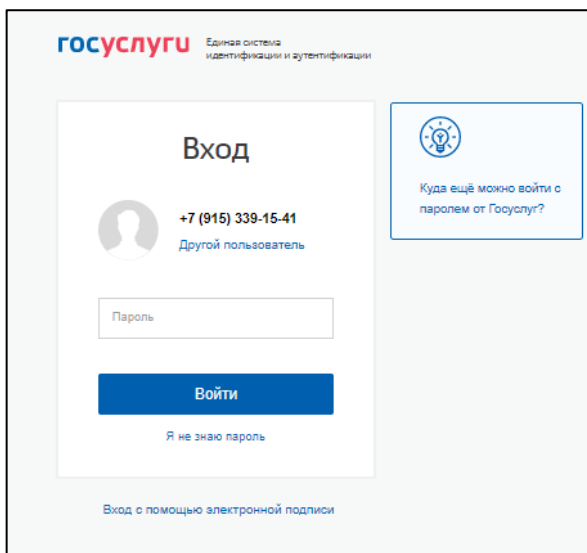


# Инструкция по оплате начислений за детский сад на региональном портале Госуслуг

1. Зайдите на Региональный Государственный портал [uslugi.udmurt.ru](http://uslugi.udmurt.ru) и нажмите кнопка «Оплата».



2. Введите логин и пароль от личного кабинета госуслуг.



3. При первой оплате необходимо указать в разделе «Документы» Лицевой счет Вашего ребенка. При следующем входе начисления будут найдены автоматически. Лицевой счет ребенка указан в квитанции, выданной в детском саду.



4. Нажмите на карточку добавления данных по ребенку:

Платежи История платежей Поиск по УИН Документы

### Данные

**Личные данные**

Фамилия  
Матвеев

Имя  
Алексей

Отчество  
Павлович

**Паспорт РФ**

Серия и номер  
4510 048105

Дата выдачи  
19.12.2008

Место рождения  
770006

**СНИЛС**

Номер  
167-636-093 00

**ИНН**

Номер  
773467500755



**Водительское удостоверение**

Добавить водительское удостоверение

### Дети



+


Добавить данные ребенка

5. Введите Лицевые счета вашего ребенка (основной + для оплаты дополнительных секций и кружков). Для добавления и удаления лицевых счетов воспользуйтесь соответствующими кнопками:  и .

### Добавить данные ребенка

Для оплаты услуг детского сада добавьте лицевой счёт или СНИЛС ребёнка. Нужный реквизит указан в квитанции на оплату.

Имя	Основной Лицевой счёт	СНИЛС
Саша	8604000270632238800094	000-000-000 00
Описание	Лицевой счёт	
Шахматы	8604000070222248800005 	 Удалить

 Добавить лицевой счет ребенка

Сохранить

6. Перейдите в раздел «Платежи» и, если у Вас есть неоплаченные начисления, они отобразятся. Выберите необходимые начисления для оплаты и нажмите кнопку «Оплатить».

[← Вернуться на главную](#)

**Платежи** [История платежей](#) [Поиск по УИН](#) [Документы](#)

☐ [Выбрать всё](#)

### Образование

<input type="checkbox"/> Детские сады от 04.05.2021 <a href="#">Подробнее ▾</a>	1 072,00 ₽
<input type="checkbox"/> Детские сады от 04.05.2021 <a href="#">Подробнее ▾</a>	292,36 ₽

**Счета не выбраны**

Итого 0 ₽

[Оплатить](#)

Нажав кнопку «Оплатить», вы соглашаетесь с условиями [оферты](#).

7. Введите реквизиты карты для оплаты.  
 При следующем платеже потребуются ввод только CVC кода.  
 Также можете выбрать другой способ оплаты – с помощью электронного кошелька или счета мобильного телефона.

[← Вернуться к списку начислений](#)

### Выбор способа оплаты

[Банковская карта](#) [Счет мобильного телефона](#) [Электронный кошелек](#)

Номер карты

XXXX XXXX XXXX XXXX

Срок действия

MM / ГГ

CVC / CVV

3 цифры ?

☒ Сохранить карту

После нажатия на кнопку Оплатить необходимо подтвердить платеж кодом из СМС.

**К оплате 1 счет**

Сумма 2 332,24 ₽

Итого 2 332,24 ₽

[Оплатить](#)

8. Далее необходимо подтвердить оплату кодом из СМС.  
 9. Услуга успешно оплачена!